


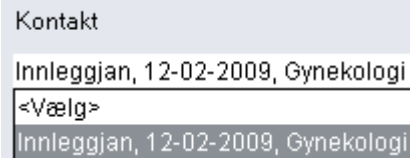
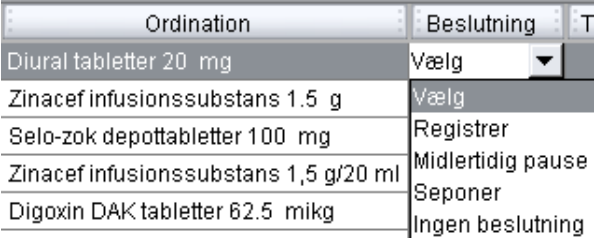


STIG	FORKLARING	SKÆRMBILLEDE
Søg patient	I første kolonne skrives fødedato/p-tal og vælg <i>Søg</i> Vælg den rigtige patient	
Medicin	Vælg <i>Medisin</i> og <i>Ordinationsbeslutning ved indlæggelse</i>	
Kontakt	Vælg <i>Ny indlæggelse</i>	
Kontakt	Vælg den rigtige kontakt	
Beslutning	Tryk på kolonnen under <i>Beslutning</i> og der kommer en drop down boks frem. Tag stilling til om medicinen skal <i>Registrer</i> (det vil sige administreres på afdelingen) eller <i>Seponer</i> .	
Signer	Tryk <i>Signer</i>	